

**Програмно-технічний комплекс
електронного запису дітей
до закладів дошкільної освіти міста Києва**

ПОСІБНИК КОРИСТУВАЧА

1 Анотація

1.1 Вимоги до рівня підготовки користувача, технічного та програмного забезпечення

Користувач повинен володіти основним мінімумом навиків роботи з персональним комп'ютером та в сучасних інтернет-браузерах (Internet Explorer, Firefox або Chrome).

Робоче місце користувача повинне бути під'єднане до загальної мережі Internet з мінімальною пропускною спроможністю каналу 56 kBit/s. Перед початком роботи необхідно переконатись в наявності зв'язку з постачальником послуг мережі Інтернет.

Версії браузерів:

- Google Chrome не нижче 51.0
- Firefox не нижче 45.0
- Internet Explorer не нижче 11.0

Для зручного та комфортного використання автоматизованої системи, роздільна здатність монітора повинна бути не нижче ніж 1280x720 пікселів.

1.2 Загальні питання

Звертаємо Вашу увагу на наступні особливості при праці з сайтом реєстрації електронних заявок:

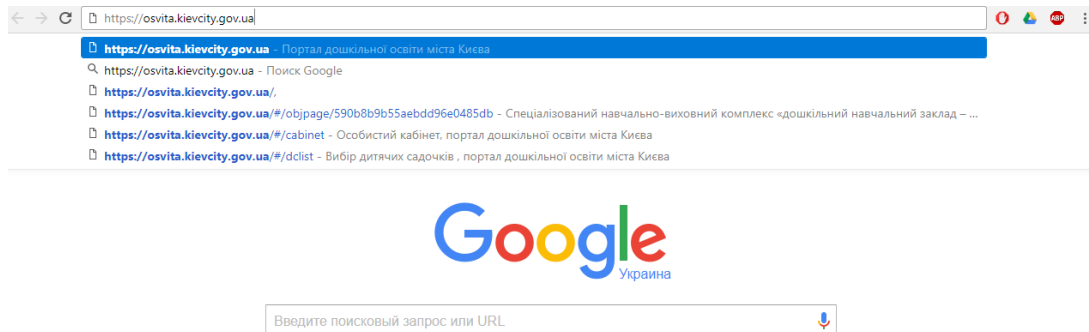
- Реєстрація в системі є обов'язкова для бажаючих записати дитину до ЗДО;
- Якщо Ви були зареєстровані в попередній системі, то Вам необхідно створити електронну заявку в новій системі вказавши необхідні реєстраційні дані із старої системи;
- Після надходження запрошення користувачу надається термін 10 календарних днів на підтвердження запрошення або відмови від нього;
- Після підтвердження користувачем прийняття запрошення до ЗДО користувачу надається 14 робочих днів для подання керівнику ЗДО визначених законом документів.

З найбільш поширеними питаннями можливо ознайомитись на сторінці сайту реєстрації електронних заявок <https://osvita.kievcity.gov.ua/#/faq>

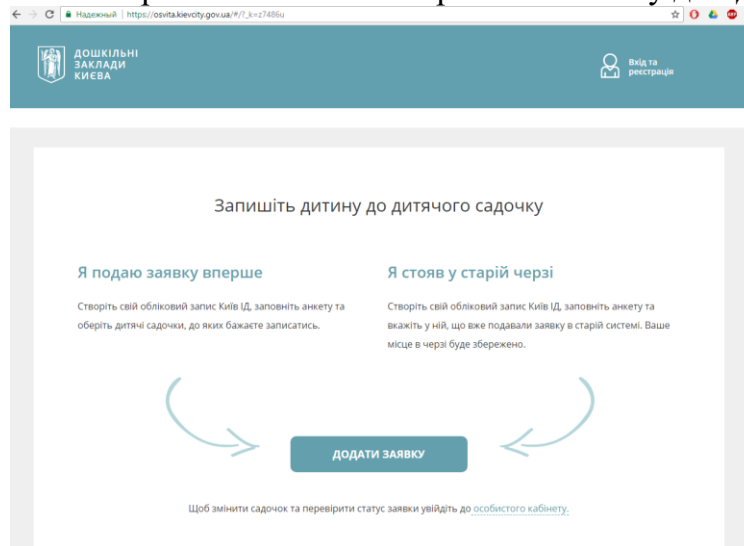
2 Робота з сайтом

2.1 Головна сторінка сайту

Для початку роботи необхідно запустити Інтернет браузер, що відповідає вимогам зазначеним в п.1.1. даного розділу та в полі «Адреса» ввести: <https://osvita.kievcity.gov.ua>



Відкриється головна сторінка системи електронного запису до ЗДО м. Києва:



Не авторизований користувач має можливість переглянути на сторінці наступну інформацію:

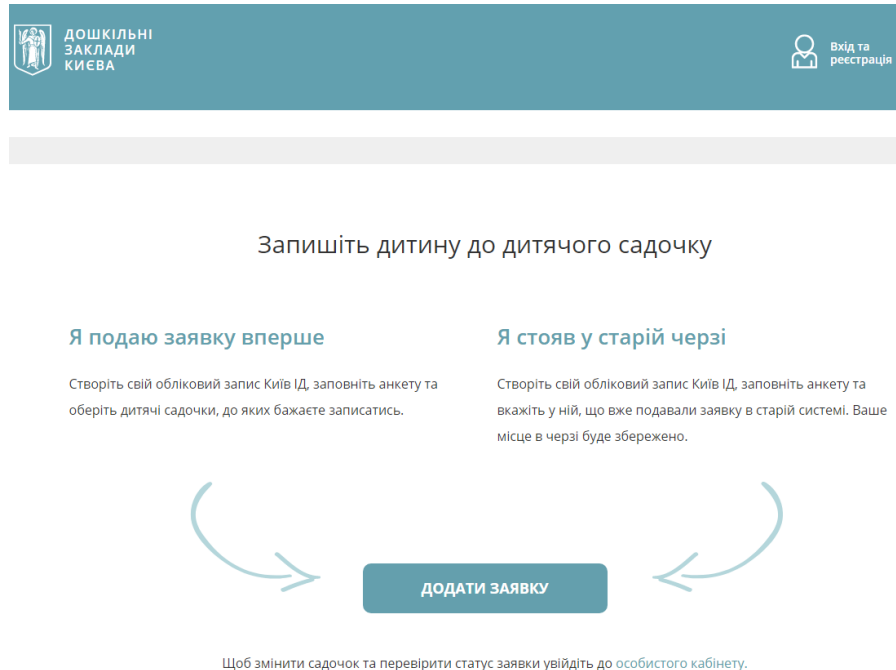
- розділ «Поширені питання»;
- переглянути інформацію щодо загальної кількості поданих заявок в системі станом на поточний день;
- кількість оформлених дітей до ЗДО;
- переглянути загальний список ЗДО м. Києва.



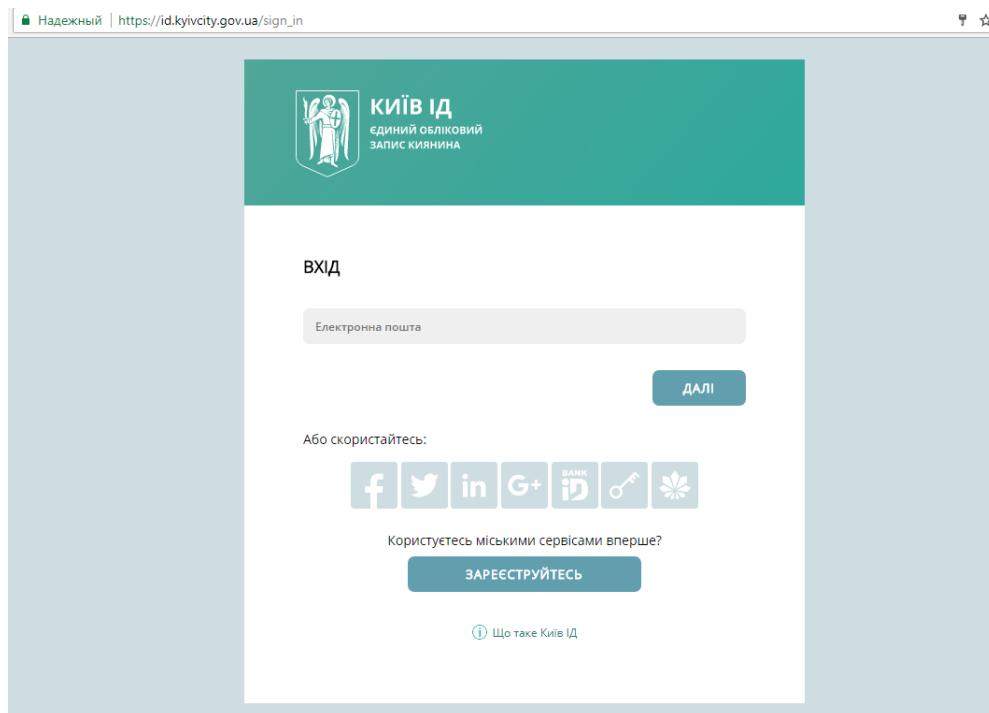
2.2 Вхід до особистого кабінету користувача

Для подальшої роботи (створення електронної заявки, перегляду стану поданих заявок) користувачу необхідно перейти до особистого кабінету. Для цього на сторінці сайту електронного запису до ЗДО м. Києва перейти за одним із посилань:

- «Вхід та реєстрація»;
- «Додати заявку»;
- Увійти до «[особистого кабінету](#)».



У вікні браузера відкриється сторінка сайту авторизації «[Київ ІД](#)»



Користувач має можливість авторизуватись наступним чином:

- за допомогою адресу електронної пошти, зареєстрованої раніше;
- через сервісу авторизації Facebook;

- через сервісу авторизації Twitter;
- через сервісу авторизації LinkedIn;
- через сервісу авторизації Google+;
- через сервісу авторизації Bankid;
- за допомогою особистого ключа ЕЦП;
- через сервісу авторизації Kyivcard.

Також користувач може потрапити до особистого кабінету створивши новий обліковий запис.

Для цього потрібно обирати розділ «Зареєструйтесь».

Користувач потрапляє на сторінку реєстраційної форми


Для вдалої реєстрації користувач повинен ввести наступні дані:

- «Прізвище, ім'я та по батькові» - використання багатьох сервісів, наприклад, електронних послуг, або системи звернень до контактного центру, потребують вказати ПІБ користувача для ідентифікації. Якщо Ви не маєте по батькові, встановіть відповідну позначку під полем.
- «Номер мобільного телефону» - Ваш номер мобільного телефону використовуватиметься для сповіщення про важливі події, такі, як надзвичайні ситуації, пошук зниклих дітей тощо. Ви зможете підписатись на смс-сповіщення щодо перекриття доріг, зміни в роботі міського транспорту та інші. Номер телефону необхідно підтвердити за допомогою активаційного коду, який буде надіслано Вам в смс-повідомленні. Зробіть це при реєстрації або пізніше, в особистому кабінеті. Доки номер телефону не підтверджено, Ви не зможете підписатись на смс-сповіщення. Сервіси, які потребують номер телефону, також будуть недоступні.
- «Електронна адреса» - за допомогою електронної адреси ви входитьиме до свого облікового запису Київ ІД. Також Ваша електронна адреса використовуватиметься для отримання повідомлень, на які ви підпишетесь в системі інформування, сповіщень про важливі зміни в роботі системи тощо. Аби переконатись, що вказана електронна адреса належить Вам, на неї буде надіслано активаційний код. Введіть його у відповідне поле при реєстрації.
- «Дата народження» – дата народження є обов'язковим полем для ідентифікації в деяких базових сервісах, таких як відправка звернень в системі 1551 та замовлення послуг.
- «Стать» - інформація про Вашу стать потрібна, щоб коректно до Вас звертатись та відображати ваші публічні дії у сервісах. Наприклад, якщо Ви залишили коментар, з'явиться повідомлення «прокоментував» або «прокоментувала». Доки Ви не додасте фотографію до вашого особистого профіля користувача, буде відображатись чоловічий або жіночий контур.
- «Пароль» - щоб захистити свій обліковий запис, створіть надійний пароль. Рекомендовані наступні вимоги до паролю: принаймні з восьми символів; не використовуйте пароль з інших сайтів; не використовуйте цей пароль на іншому сайті.

Після заповнення всіх обов'язкових полів користувач завершує реєстрацію кнопкою «Зареєструватись».

Приклад заповнення реєстраційної форми:

Надійшли | https://id.kyivcity.gov.ua/sign_up



КИЇВ ІД
ЄДИНИЙ ОБЛІКОВИЙ
ЗАПИС КИЯНИНА

ДОСТУП ДО ВСІХ МІСЬКИХ СЕРВІСІВ
ЧЕРЕЗ ОДИН ОБЛІКОВИЙ ЗАПИС

звернення

петиції

інформування

обговорення

громадський бюджет

запис до дитячого садочку

Альошкін

Володимир

Святославович

☐ Я не маю по батькові

Дата народження

19 червня 1988 Чоловіча

380961111111

_a_v_s_@ukr.net

ОТРИМАТИ КОД ПІДТВЕРДЖЕННЯ

.....

.....

☒ Я даю згоду на обробку та збереження моїх персональних даних в інформаційних системах КМДА відповідно до їх призначення.

ЗАРЕЄСТРУВАТИСЬ

Або зареєструйтесь за допомогою:

f t in G+ ID

Навіщо я надаю ці дані

2.3 Особистий кабінет користувача


2.3.1 Подання електронної заявки

Після вдалої авторизації користувач потрапляє до особистого кабінету. Для того щоб подати заявку на запис дитини до ЗДО користувачу необхідно виконати наступні дії.


Примітка: якщо у Вас двійнята, чи близнюки, заявки треба оформлювати в один кабінет, щоб система побачила і поставила дітей поряд.

В особистому кабінеті необхідно обрати розділ «Запис до дитячого садка».


Надійшли | <https://my.kyivcity.gov.ua/kindergarden>



ОСОБИСТИЙ
КАБІНЕТ
КИЯНИНА



Змінити
відображення
сайту



Володимир
Альошкін
особистий кабінет

Головна / Особистий кабінет / Запис до дитячого садка

Мої повідомлення

Мої місця

Мої звернення

Мої петиції

Мої підписки


Послуги

Запис до дитячого садка

Мій профіль

Вихід

Ви не подали жодної заявки



ДОДАТИ ЗАЯВКУ

Після натискання кнопки «Додати заявку» відкриється наступне вікно:

Ім'я *:

Прізвище та по батькові вказувати не потрібно

Дата народження дитини *:

Країна видачі свідоцтва про народження*:

Серія та номер свідоцтва *:

У форматі X-AA-123456, де X- римська цифра, AA - дві букви кирилицею

 - -

Дата видачі *:

Реєстрація (Населений пункт) :

☐ Хочу додати інформацію про себе

Бажана дата вступу:

Дата бажаного вступу не може бути меншою за поточну дату та меншою за рік з дати народження.

☐ Хочу перевести. На даний момент дитина відвідує садок

☐ Я вже був(ла) зареєстрована в старій системі

Пільга (якщо є):



Відповідно до ст. 11 Закону України «Про захист персональних даних» надаю згоду на обробку та використання моїх персональних даних для здійснення повноважень, пов'язаних із розглядом даного запиту

У відкритому вікні користувач заповнює наступні реєстраційні дані:

- ім'я дитини*;
- дата народження дитини*;
- країна видачі свідоцтва про народження*;
- серія та номер свідоцтва*;
- дата видачі*;
- реєстрація (Населений пункт);
- Бажана дата вступу.

УВАГА! Поля позначені символом * обов'язкові для заповнення.

За бажанням користувач має можливість додатково заповнити дані про себе обравши розділ «Хочу додати інформацію про себе».

Реєстрація (Населений пункт) :

☒ Хочу додати інформацію про себе

Ім'я:

ІПН:

Тип спорідненості:

Телефон:

Email:

Реєстрація (Населений пункт):

Бажана дата вступу:

Вказуються наступні дані:

- ім'я - ім'я контактної особи;
- ІПН – індивідуальний податковий номер;
- тип спорідненості – визначення ступеню споріднення;
- телефон – контактний номер телефону;
- email – електронна адреса;
- реєстрація (Населений пункт) – місце реєстрації особи.

У електронній заявці передбачено обрання додаткових даних, а саме:

- «Хочу перевести. На даний момент дитина відвідує садок» - обирається у випадку коли дитина вже відвідує ЗДО, але за певними обставинами її необхідно перевести до іншого ЗДО;
- «Бажаю відвідувати короткотривалу групу» - у групах всіх типів, за рішення керівника закладу дошкільної освіти, можуть бути місця повного дня та короткотривалого перебування. Місця короткотривалого перебування передбачають відвідування закладу дошкільної освіти з 09.00 до 12.00 без сну та харчування.

Бажана дата вступу:

Дата бажаного вступу не може бути меншою за поточну дату та меншою за рік з дати народження.

01.09.2019

☒ **Хочу перевести. На даний момент дитина відвідує садок**

Виберіть ДНЗ, який відвідуєте зараз: [вибрати](#)

Обрано ДНЗ:

☐ Бажаю відвідувати групу меншу за віком

☒ Бажаю відвідувати короткотривалу групу

- «Направлення за станом здоров'я» - прийом дітей до груп компенсуючого типу (санаторних та спеціальних) та інклюзивних груп здійснюється за наявності висновку психолого-медико-педагогічної консультації або територіального лікувально-профілактичного закладу чи тубдиспансеру, направлення районного управління освіти та відповідного пакету документів.

УВАГА! *Запрошення в групи компенсуючого типу надходитимуть лише за умови, якщо в заявці дитини вказана нозологія, що відповідає типу групи закладу, та реквізити медичного направлення.*

☒ **Направлення за станом здоров'я**

☐ **Бажаю відвідувати інклюзивну групу**

Вид захворювання

з латентною туберкульозною інфекцією та після вилікування від туберкульозу ▾

Направлення з РУО, з *:

DD.MM.YYYY

Направлення з РУО, по *:

DD.MM.YYYY

Медичний протокол *:

Дата медичного протоколу *:

DD.MM.YYYY

- «Я вже був(ла) зареєстрована в старій системі» - обирається у випадку коли дитину вже реєстрували в попередньої системі електронної реєстрації до ЗДО.

DD.MM.YYYY

☐ **Хочу перевести. На даний момент дитина відвідує садок**
☐ **Я вже був(ла) зареєстрована в старій системі**

Пільга (якщо є):

Немає пільг ▾

☐ Відповідно до ст. 11 Закону України «Про захист персональних даних» надаю згоду на обробку та використання моїх персональних даних для здійснення повноважень, пов'язаних із розглядом даного запиту

*** Обов'язкове для заповнення**

Зареєструвати

У випадку наявності у дитини відповідних пільг користувач самостійно обирає з затвердженого переліку необхідні дані:

DD.MM.YYYY

☐ **Хочу перевести. На даний момент дитина відвідує садок**
☐ **Я вже був(ла) зареєстрована в старій системі**

Пільга (якщо є):

Немає пільг ▾

Немає пільг

Діти громадян, які постраждали внаслідок Чорнобильської катастрофи (1, 2, 3 категорій). Діти, яким встановлено інвалідність, пов'язану з Чорнобильською катастрофою
Діти військовослужбовців Національної гвардії України
Діти військовослужбовців
Діти киян - учасників АТО
Внутрішньоопереміщені особи (тільки за направленням РУО)

Зареєструвати

УВАГА! Після закінчення реєстрації в системі електронна заявка отримує статус «Потрібно підтвердити пільгу». На цьому етапі користувач повинен звернутись до відділу дошкільної освіти Департаменту освіти і науки, молоді та спорту (КМДА) або РОУ з відповідними документами для підтвердження пільг.

Для закінчення реєстрації електронної заявки користувачу необхідно відмітити поле «Про захист персональних даних».

☒ Відповідно до ст. 11 Закону України «Про захист персональних даних» надаю згоду на обробку та використання моїх персональних даних для здійснення повноважень, пов'язаних із розглядом даного запиту

* **Обов'язкове для заповнення**

Зареєструвати

Після закінчення введення всіх необхідних даних користувач натискає кнопку «Зареєструвати». Після цього відкриється вікно перевірки введених даних.

АНКЕТА

Інформація про дитину

Ім'я *: Міла

Дата народження дитини *: 01.01.2013

Країна видачі *: Україна

Серія та номер свідоцтва *: I-AA-123456

Дата видачі *: 02.01.2013

Реєстрація (Населений пункт): Назва населеного пункту

☐ Направлення за станом здоров'я

☐ Хочу додати інформацію про себе

Бажана дата вступу:

☐ Хочу перевести. На даний момент дитина відвідує садок

☐ Я вже був(ла) зареєстрована в старій системі

Пільга (якщо є):

☒

Відповідно до ст. 11 Закону України «Про захист персональних даних» надаю згоду на обробку та використання моїх персональних даних для здійснення повноважень, пов'язаних із розглядом даного запиту

Відправити Повернутися до реєстраційної форми

Якщо користувачу необхідно виправити введені дані він натискає кнопку «Повернутися до реєстраційної форми» де виправляє відповідне поле.

Якщо всі дані користувачем введені вірно він натискає кнопку «Відправити».

Про вдалу реєстрацію електронної заявки користувач інформується у вікні браузера та на вказану при реєстрації електронну адресу листом:

ДОШКІЛЬНІ
ЗАКЛАДИ
КИЄВА

...a_v_s_@ukr.net
Вихід

АНКЕТА

Ваша заявка зареєстрована під номером #00236-20170619

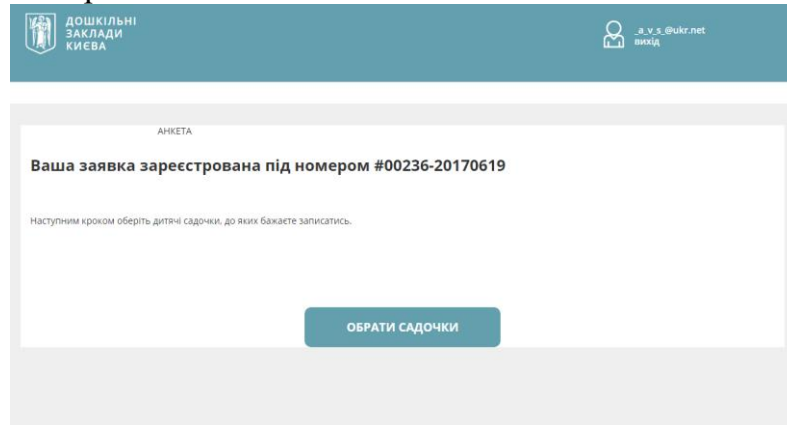
Наступним кроком оберіть дитячі садочки, до яких бажаєте записатись.

ОБРАТИ САДОЧКИ

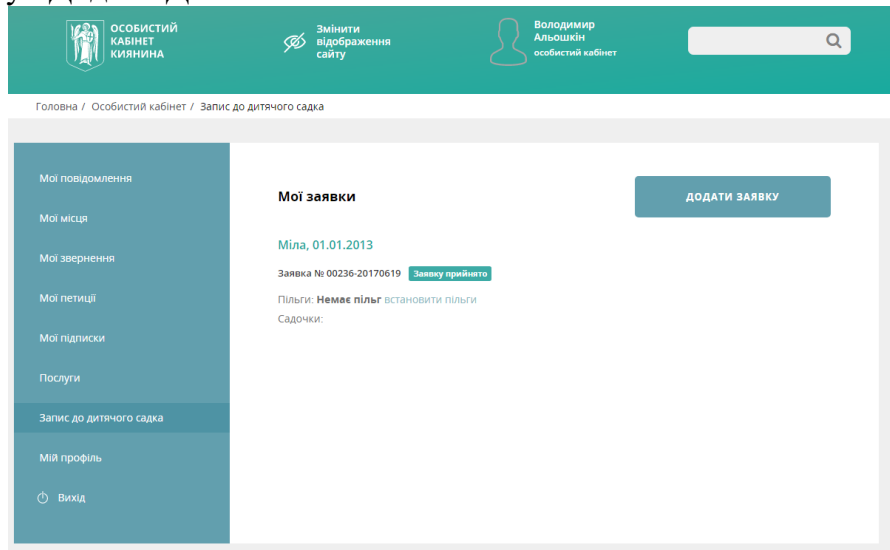
2.3.2 Обрання ДНЗ

Для того, щоб оформлена електрона заявка почала враховуватись системою користувачу необхідно обрати ЗДО в які він би хотів зарахувати дитину.

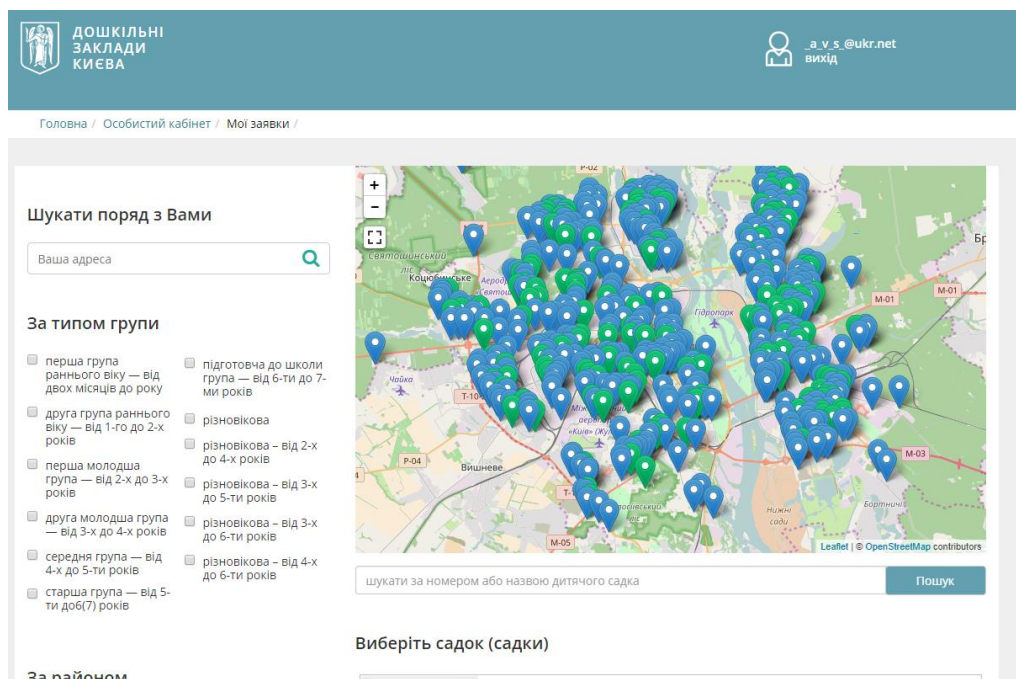
Для цього необхідно або натиснути кнопку «Обрати садочки», яка з'являється після реєстрації електронної заявки:



Також садочки можливо обрати через інтерфейс особистого кабінет користувача натиснувши кнопку «Додати ДНЗ»:



У вікні відкриється наступний інтерфейс обрання ЗДО:



Користувач обирає необхідні ЗДО за допомогою одного або декількох фільтрів:

- «Шукати поряд з Вами» - пошук ДНЗ в районі вказаної в полі адреси;
- «За типом групи» - пошук ДНЗ за необхідним віком;
- «За районом» - пошук всіх ЗДО, які відносяться до обраного району;
- Скористувавшись кнопкою «Пошук» - пошук за номером або назвою ЗДО.

Також користувач має можливість знайти необхідний ЗДО за допомогою мапи або скористувавшись загальним переліком ЗДО.

Шукати поряд з Вами

За типом групи

☐ перша група раннього віку — від двох місяців до року

☐ підготовча до школи група — від 6-ти до 7-ми років

☐ друга група раннього віку — від 1-го до 2-х років

☐ різновікова

☐ перша молодша група — від 2-х до 3-х років

☐ різновікова – від 2-х до 4-х років

☐ друга молодша група — від 3-х до 4-х років

☐ різновікова – від 3-х до 5-ти років

☐ середня група — від 4-х до 5-ти років

☐ різновікова – від 3-х до 6-ти років

☐ старша група — від 5-ти до 6(7) років

☐ різновікова – від 4-х до 6-ти років

За районом

☐ Голосівський

☐ Печерський

☐ Дарницький

☐ Подільський

☐ Деснянський

☐ Святошинський

☐ Дніпровський

☐ Солом'янський

☐ Оболонський

☐ Шевченківський

шукати за номером або назвою дитячого садка

Пошук

Виберіть садок (садки)

ДНЗ №450

(044)529-32-46

м.Київ. Бульвар Дружби Народів,14-А

Орлятко №1

(044)280-75-32

м.Київ, провулок Аскольдів,5

Український

Укравинська (платишвенная) клавиатура

Після того, як користувач знайде необхідний ЗДО він обирає його поставивши відповідну мітку:

Виберіть садок (садки)

За районом

☐ Голосівський

☐ Печерський

☐ Дарницький

☐ Подільський

☐ Деснянський

☐ Святошинський

☐ Дніпровський

☐ Солом'янський

☐ Оболонський

☐ Шевченківський

ДНЗ №450

(044)529-32-46

м.Київ. Бульвар Дружби Народів,14-А

Орлятко №1

(044)280-75-32

м.Київ, провулок Аскольдів,5



ДОДАТИ

Барвінок №96


(044)434-55-39

м. Київ, Червонопольская вул., 19.

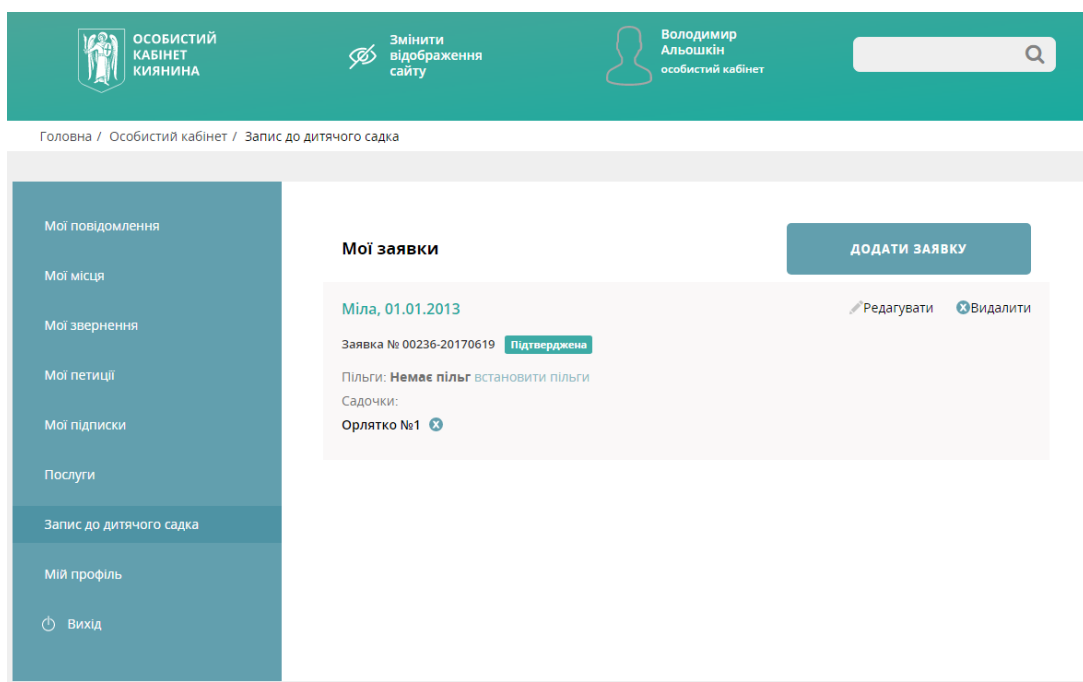
Для підтвердження вибору ЗДО необхідно натиснути кнопку «Додати ДНЗ», яка знаходиться внизу сторінки обрання ЗДО:

	Вул. Генерала Жмаченка, 10
	<div> <div>і</div> <div>дошкільний навчальний заклад №565 (044)424-01-47; м. Київ, вул. Генерала Наумова, 25-А</div> </div>

[Додати ДНЗ](#)



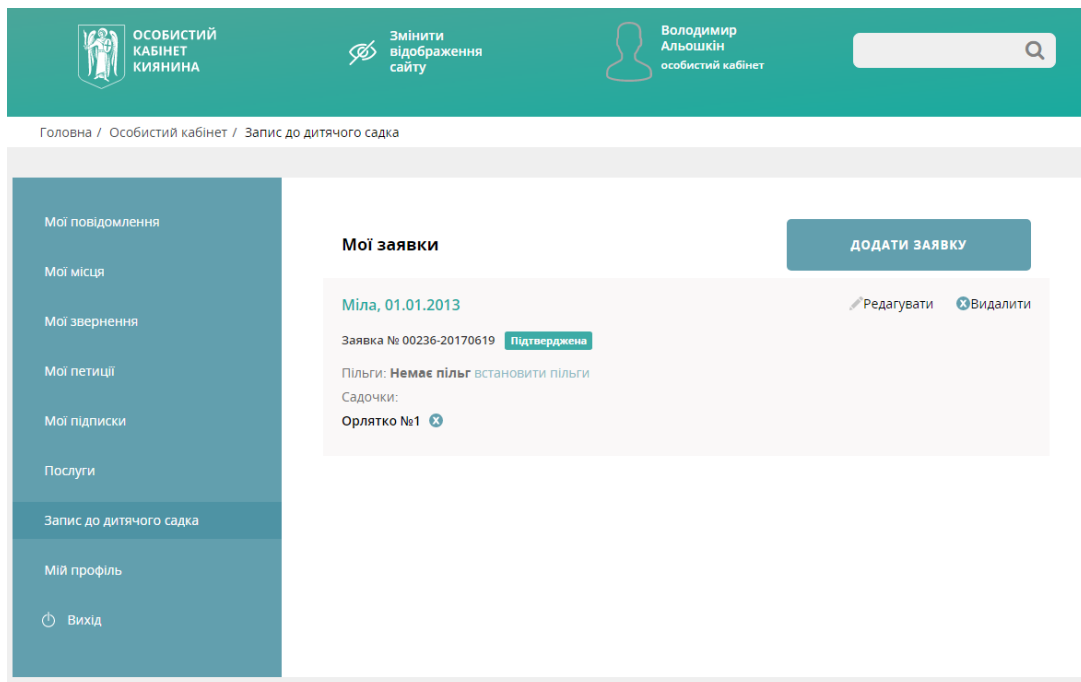
Обрані до електронної заявки ДНЗ можливо побачити в особистому кабінеті користувача:



2.3.3 Редагування електронної заявки

За необхідністю користувач має можливість відредагувати електронну заявку. Користувачу доступні наступні дії:

- «Редагувати» - внести певні зміни до електронної заявки;
- «Видалити» - видалити електронну заявку.



При обранні «Редагувати» користувачу відкриється вікно редагування електронної заявки:

Головна / Особистий кабінет / Мої заявки /

Ім'я дитини: Міла, 01.01.2013

Заявка №: 00236-20170619

Статус: Підтверджена - садочки обрані

Пільга: Немає пільг

Оформити в ДНЗ:

Орлятко №1 м.Київ, провулок Аскольдів,5

Інформація про дитину

Ім'я *:
Прізвище та по батькові вказувати не потрібно
Міла

Дата народження дитини *:
01.01.2013

Країна видачі свідоцтва про народження*:
Україна

Серія та номер свідоцтва *:
I-AA-123456

Дата видачі *:
02.01.2013

Реєстрація (Населений пункт) :
Назва населеного пункту

☐ Направлення за станом здоров'я

☒ Інформацію про мене

Ім'я:

ІПН:

Тип спорідненості:
Мати

Телефон:

Користувач вносить необхідні зміни до електронної заявки. Для збереження внесених змін необхідно натиснути кнопку «Зберегти зміни».

- Для відмови від внесення змін користувач натискає кнопку «Відмінити».
- Для видалення електронної заявки користувач натискає кнопку «Видалити».


Бажана дата вступу:
 Дата бажаного вступу не може бути меншою за поточну дату та меншою за рік з дати народження.

DD.MM.YYYY

☐ Хочу перевести. На даний момент дитина відвідує садок


☐ Бажаю відвідувати групу меншу за віком


Зберегти зміни Відмінити Видалити


 Київська міська державна адміністрація,
 Департамент освіти і науки, молоді та спорту,
 Kyiv Smart City

Поширені запитання

Для видалення електронної заявки необхідно підтвердити обрану дію:

 ОСОБИСТИЙ КАБІНЕТ КИЯНИНА

 Змінити зображення сайту

 Володимир Альошкін
 особистий кабінет

Головна / Особистий кабінет / Запис до дитячого садка

Мі, повернутись Так, видалити

Заявка № 00236-20170619 Підтверджена

Пільги: **Немає пільг** встановити пільги

Садочки:

Орлятко №1

Мій профіль Вихід

2.3.4 Пошук вільних місць в системі електронного запису до ЗДО (з використанням фільтрів пошуку)

Для визначення вільних місць в ЗДО м. Києва, користувач системи може скористатися певними фільтрами для пошуку:

- «За адресою» - шукати вільні місця поряд з Вашим місцем проживання;
- «За спеціалізацією» - шукати вільні місця в ЗДО за спеціалізацією (компенсуючого типу (санаторних та спеціальних) та інклюзивних груп).
- «Садочки з вільними місцями» - пошук вільних місць повного, короткотривалого та інклюзивного перебування;
- «За типом групи» - пошук вільних місць згідно кількості повних років на вересень місяць.
 - друга група раннього віку — від 1-го до 2-х років – 1 рік
 - перша молодша група — від 2-х до 3-х років – 2 роки
 - друга молодша група — від 3-х до 4-х років – 3 роки
 - середня група — від 4-х до 5-ти років – 4 роки
 - старша група — від 5-ти до 6(7) років – 5 років
 - підготовча до школи група – від 6-ти до 7-ми років

- різновікова – від 2-х до 4-х років
- різновікова – від 3-х до 5-ти років
- різновікова – від 4-х до 6-ти років
- «За районом» - вибір відповідно району м. Києва для відвідування ЗДО.

2.3.5 Оформлення заявки на переведення (якщо дитина відвідує садочок):

За необхідністю користувач має можливість відредагувати електронну заявку на переведення. Користувачу доступні наступні дії:

- В особистому кабінеті необхідно вказати дату бажаного вступу в інший ЗДО, та поставити позначку «Хочу перевести. На даний момент дитина відвідує садок».

Шукати поряд з Вами

Ваша адреса

Спеціалізація

без спеціалізації

Садочки з вільними місцями

☐ спальних місць
 ☐ місць короткотривалого перебування
 ☐ місць інклюзивного перебування

За типом групи

☐ перша група раннього віку — від двох місяців до року
 ☐ друга група раннього віку — від 1-го до 2-х років
 ☐ перша молодша група — від 2-х до 3-х років
 ☐ друга молодша група — від 3-х до 4-х років
 ☐ середня група — від 4-х до 5-ти років
 ☐ старша група — від 5-ти до 6(7) років
 ☐ підготовча до школи група — від 6-ти до 7-ми років
 ☐ різновікова
 ☐ різновікова – від 2-х до 4-х років
 ☐ різновікова – від 3-х до 5-ти років
 ☐ різновікова – від 3-х до 6-ти років
 ☐ різновікова – від 4-х до 6-ти років

За районом

☐ Голосіївський
 ☐ Дарницький
 ☐ Деснянський

шукати за номером або назвою дитячого садка

Пошук

Виберіть садок (садки) з 567

наявність місць

Заклад дошкільної освіти (ясла-садок) №810
(044)4842596
м. Київ, вул. Печенізька, 2/9

Заклад дошкільної освіти №459
(044)530-55-12
м. Київ, вул. Будищанська 5-А

Заклад дошкільної освіти №702
0445687825
м. Київ, вул. Алма-Атинська 111-а

- Обрати садочок який відвідуєте на даний момент, та натиснути «вибрати»
- Обрати садочок який хочете відвідувати.
- Зберегти зміни.

Примітка: При оформленні переведення заявка стає автоматично датою первинної дати реєстрації.

2.3.6 Прийом дітей до груп компенсуючого типу (санаторних та спеціальних) та інклюзивних груп

Для оформлення заявки з зазначенням стану здоров'я дитини необхідно скористатися функцією «Редагування заявки» (див. 2.3.3). В полі «Направлення за станом здоров'я» поставити позначку та обрати вид захворювання.

☒ **Направлення за станом здоров'я**

☐ Бажаю відвідувати інклюзивну групу

Вид захворювання

з латентною туберкульозною інфекцією та після вилікування від туберкульозу ▼
з латентною туберкульозною інфекцією та після вилікування від туберкульозу
з хронічними неспецифічними захворюваннями органів дихання
із захворюваннями серцево-судинної системи
із захворюваннями ендокринної системи
з хворобами органів травлення
з психоневрологічними захворюваннями
з порушеннями слуху (глухих, зі зниженим слухом)
з порушеннями зору (сліпих, зі зниженим зором)
з порушеннями мови
з порушеннями опорно-рухового апарату
з розумовою відсталістю
із затримкою психічного розвитку
з синдромом Дауна

Далі заповнити поля *Медичний протокол**, *Дата медичного протоколу**, *Направлення з РУО** та зберегти зміни.

☒ **Направлення за станом здоров'я**

☐ Бажаю відвідувати інклюзивну групу

Вид захворювання

з латентною туберкульозною інфекцією та після вилікування від туберкульозу ▼

Направлення з РУО, з *:

Направлення з РУО, по *:

Медичний протокол *:

Дата медичного протоколу *:

2.3.7. Визначення дати заявки реєстрації в системі електронного запису до ЗДО.

Після повторної перереєстрації на сайті <https://osvita.kievcity.gov.ua>, у випадку, якщо не збереглася дата первинної реєстрації, то в частині заявки «Додатково» відображається статус заявки «Повторно» із зазначенням дати первинної реєстрації:

дата заявки	бажана дата вступу	статус заявки	додатково
16.01.2018	01.09.2017	очікує на запрошення	подивіться на запит повторна
	04.09.2017	очікує на запрошення	подивіться Перша: 14.06.2017